

Duschelement TEMPOSOF

Art. 749350

Selbstschließend

BESCHREIBUNG

Duschelement TEMPOSOF - Art. 749350

Selbstschluss-Duschelement:

Gehäuse aus anodisiertem Aluminium für Aufputzmontage.

Anschluss von oben mit vorgemischtem Wasser mit gerader Vorabsperung G 1/2B.

Selbstschluss-Ventil TEMPOSOF für Versorgung mit vorgemischtem Wasser.

Besonders leichte Betätigung.

Laufzeit ~30 Sekunden.

Handbrause mit Brauseschieber auf verchromter Brausestange mit Brauseschlauch.

Verdeckte Befestigungen.




Mit Schutzfilter.

Geeignet für bewegungseingeschränkte Personen.

30 Jahre Garantie.

TECHNISCHE DATEN

Duschelement TEMPOSOF - Art. 749350

Anschluss	G 1/2B
Technologie	Selbstschließend
Höhe	1.050 mm
Tiefe	65 mm
Breite	210 mm
Oberfläche	Aluminium
Normen und Zertifizierungen	ACS  
Garantie	



VORTEILE



Wassersparnis von 80 %



Gehäuse aus Aluminium, Armaturenkörper aus Messing

